DESKRIPTIF STATISTIK PONDOK PESANTREN DAN MADRASAH DINIYAH

Deskriptif Statistik

Pondok Pesantren dan Madrasah Diniyah

Pendataan Pondok Pesantren dan Madrasah Diniyah Tahun 2007-2008 mencakup 33 propinsi, dan mendata **21.521 Pondok Pesantren dan 37.102 Madrasah Diniyah** yang tersebar di seluruh Indonesia.

A. Kelembagaan

Berdasarkan tipe Pondok Pesantren, terdapat sebanyak **8.001 (*37,2%*)** merupakan Pondok Pesantren **Salafiyah**, dan **3.881 (*18,0%*) Ashriyah**, serta **9.639 (*44,8%*)** sebagai Pondok Pesantren **Kombinasi**.

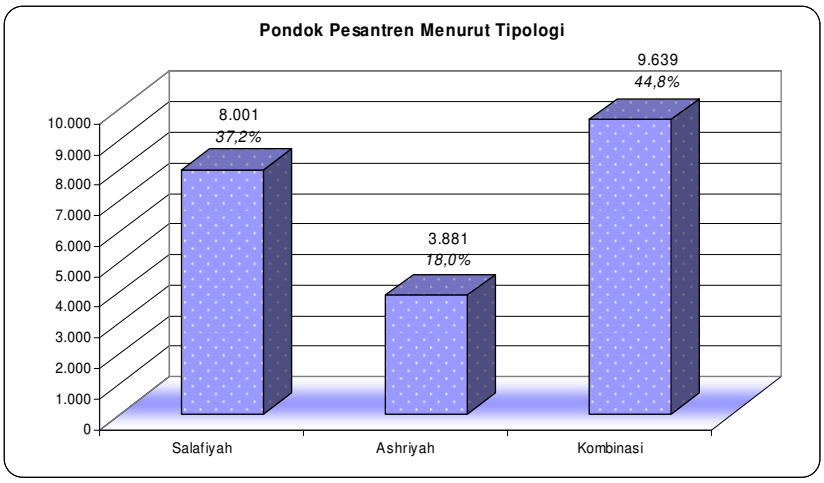

Grafik 2.1. Tipologi Pondok Pesantren

Berdasarkan lokasi Madrasah Diniyah, terdapat sebanyak **8.485 (*22,9%*)** merupakan Madin yang berada di dalam Pondok Pesantren, dan **28.617 (*77,1%*)** merupakan Madin yang berada di luar Pondok Pesantren.

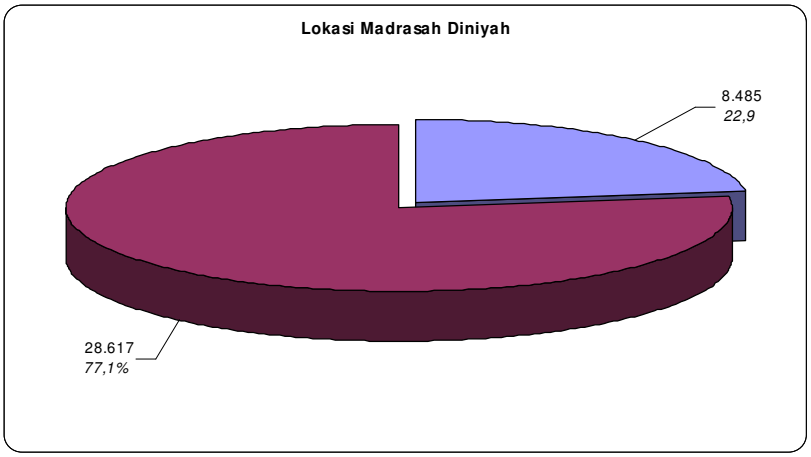

Grafik 2.2. Lokasi Madrasah Diniyah

B. Santri/Siswa

Jumlah santri Pondok Pesantren secara keseluruhan adalah **3.818.469 santri**, terdiri dari **2.063.954 (*54,1%*) santri laki-laki**, dan **1.754.515 (*45,9%*) santri perempuan**.

Sedangkan siswa Madrasah Diniyah secara keseluruhan adalah **3.557.713 siswa**, terdiri dari **3.237.037 siswa Madin tingkat Ula**, **253.435 merupakan siswa Madin tingkat Wustha**, dan **67.241 merupakan siswa Madin tingkat Ulya**.



Grafik 2.3. Jumlah Siswa Madrasah Diniyah

C. Tenaga Pengajar

Tenaga Pengajar Pondok Pesantren secara keseluruhan berjumlah **385.994 orang**. Dari jumlah tersebut **55.610 (*14,4%*)** berstatus **Kyai**, **35.113 (*9,1%*)** merupakan **Badal Kyai**, sebanyak **224.332 (*58,1%*)** merupakan **Ustadz,** dan **71.139 (*18,4%*)** merupakan **Dosen**.

Sedangkan jumlah pengajar pada Madrasah Diniyah secara keseluruhan berjumlah **270.151 orang**, yang terdiri dari **2.096 (*0,8%*)** berstatus **PNS** dan **268.055 (*99,2%*)** berstatus **Non PNS**.

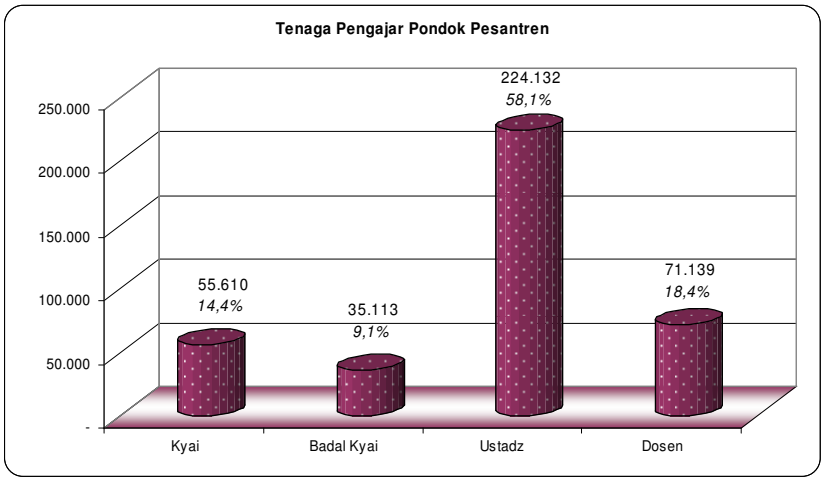

Grafik 2.4. Jumlah Tenaga Pengajar Pondok Pesantren

D. Pondok Pesantren Penyelenggara Program Paket A, B, dan C.

Program Kelompok Belajar (Kejar) Paket A, B, dan C juga diselenggarakan oleh Pondok Pesantren. Hasil pendataan menunjukkan terdapat **338** Pondok Pesantren penyelenggara **Paket A**, **575** Pondok Pesantren penyelenggara **Paket B**, dan **902** Pondok Pesantren penyelenggara **Paket C**. Jumlah keseluruhan siswa yang mengikuti program Paket A, B, dan C adalah **94.994 orang siswa**

yang terdiri dari **13.540 orang siswa Paket A**, **27.400 orang siswa Paket B**, dan **54.054 orang siswa Paket C**.

Jumlah Tutor yang melayani program Paket A, B, dan C di Pondok Pesantren berjumlah **8.800 orang tutor** yang terdiri dari **1.616 orang tutor Paket A**, **3.951 orang tutor Paket B**, dan **3.233 orang tutor Paket C**.

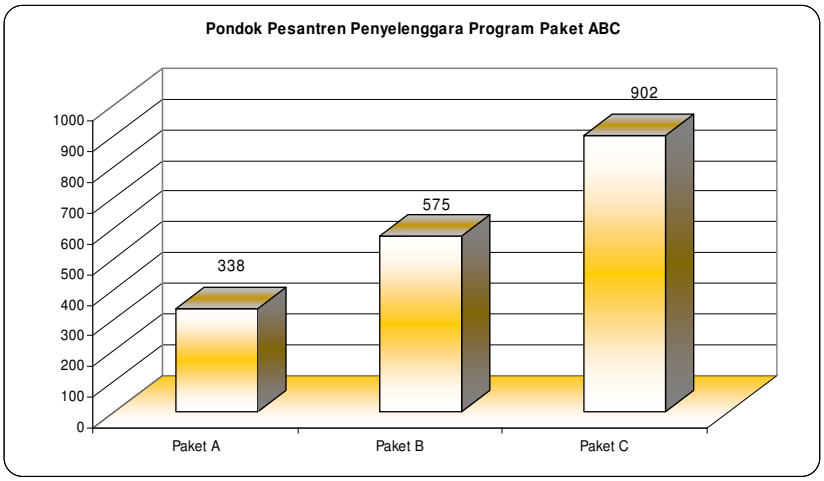

Grafik 2.5. Jumlah Pondok Pesantren Penyelenggara Program Paket A, Paket B dan Paket C

TABEL STATISTIK

PONDOK PESANTREN DAN MADRASAH DINIYAH

2. 01. Jumlah Lembaga Pondok Pesantren (Pontren) dan Madrasah Diniyah (Madin) Berdasarkan Tipe atau Lokasi Keberadaan Tahun Pelajaran 2007/2008

No	Propinsi	Tipe Pontren			Lokasi Madin	
		Salafiyah	Ashriyah	Kombinasi	Dalam Pontren	Luar Pontren
1	NAD	489	140	537	91	370
2	Sumut	47	57	108	75	1,544
3	Sumbar	88	64	123	125	1,043
4	Riau	10	53	71	93	1,497
5	Jambi	92	17	68	103	220
6	Sumsel	128	30	167	152	128
7	Bengkulu	23	27	9	37	136
8	Lampung	167	87	330	209	83
9	Kep. Babel	6	15	13	17	63
10	Kep. Riau	5	6	19	12	152
11	DKI Jaya	21	19	47	29	342
12	Jabar	2,375	652	3,178	3,217	10,239
13	Jateng	1,725	484	1,224	914	5,899
14	DIY	116	41	119	84	157
15	Jatim	779	1,119	2,291	2,343	3,528
16	Banten	1,659	338	517	317	1,353
17	Bali	33	27	45	39	49
18	NTB	18	299	171	242	241
19	NTT	4	8	11	5	19
20	Kalbar	12	57	69	49	99
21	Kalteng	30	13	40	15	102
22	Kalsel	68	95	86	41	378
23	Kaltim	30	28	64	31	93
24	Sulut	2	7	6	6	76
25	Sulteng	12	35	30	16	88
26	Sulsel	35	94	140	110	494
27	Sultra	7	14	67	53	65
28	Gorontalo	2	9	12	13	29
29	Sulbar	12	12	46	23	47
30	Maluku	2	5	9	11	27
31	Mal. Ut	1	5	9	3	20
32	Papua	1	18	6	5	31
33	Papua Barat	2	6	7	5	5
Jumlah		**8,001**	**3,881**	**9,639**	**8,485**	**28,617**
		21,521			**37,102**	
% Jumlah		**37%**	**18%**	**45%**	**23%**	**77%**

2. 02. Jumlah Santri Pondok Pesantren (Pontren) dan Madrasah Diniyah (Madin)

Berdasarkan Jenis Kelamin

Tahun Pelajaran 2007/2008

No	Propinsi	Pontren		Madin							
				Ula		Wustha		Ulya		Total	
		Lk	Pr	Lk	Pr	Lk	Pr	Lk	Pr	Lk	Pr
1	NAD	156,827	124,272	16,608	18,783	6,469	7,220	1,684	1,827	24,761	27,830
2	Sumut	31,379	31,061	70,468	83,340	886	1,074	336	464	71,690	84,878
3	Sumbar	19,861	16,188	45,635	49,170	953	1,087	273	343	46,861	50,600
4	Riau	15,580	16,236	73,331	75,971	773	877	416	493	74,520	77,341
5	Jambi	17,253	15,640	13,474	14,318	1,198	1,200	345	325	15,017	15,843
6	Sumsel	43,784	47,817	11,716	12,298	3,431	3,726	1,319	1,202	16,466	17,226
7	Bengkulu	4,315	4,574	6,134	5,708	55	52	11	3	6,200	5,763
8	Lampung	49,767	48,311	16,808	16,962	5,450	3,748	1,385	1,241	23,643	21,951
9	Kep. Babel	3,925	4,052	3,026	3,300	254	309	11	9	3,291	3,618
10	Kep. Riau	2,061	1,576	4,584	5,049	40	58	-	8	4,624	5,115
11	DKI Jaya	11,645	9,836	11,272	11,778	98	130	45	48	11,415	11,956
12	Jabar	491,858	352,383	544,396	532,624	13,344	14,586	3,642	3,686	561,382	550,896
13	Jateng	263,071	231,629	345,554	377,964	28,899	28,397	6,782	5,176	381,235	411,537
14	DIY	18,983	15,772	6,510	7,002	1,351	1,241	491	410	8,352	8,653
15	Jatim	546,946	498,982	257,333	265,145	48,339	48,463	14,391	13,078	320,063	326,686
16	Banten	145,740	124,002	71,920	80,356	394	377	60	73	72,374	80,806
17	Bali	7,246	6,649	2,902	2,920	374	428	102	75	3,378	3,423
18	NTB	93,011	87,076	19,282	19,929	5,645	5,937	2,289	2,418	27,216	28,284
19	NTT	1,409	1,269	1,064	1,022	110	96	37	14	1,211	1,132
20	Kalbar	14,491	12,674	5,254	5,108	625	609	157	129	6,036	5,846
21	Kalteng	7,707	7,317	4,941	5,260	322	308	30	65	5,293	5,633
22	Kalsel	50,300	36,104	16,788	16,747	1,315	1,262	134	131	18,237	18,140
23	Kaltim	10,445	8,876	4,235	4,023	412	355	154	155	4,801	4,533
24	Sulut	1,281	902	2,265	2,394	77	115	14	30	2,356	2,539
25	Sulteng	6,020	5,824	3,331	3,453	178	164	35	86	3,544	3,703
26	Sulsel	29,398	27,849	16,167	18,432	2,716	2,489	284	333	19,167	21,254
27	Sultra	6,735	5,840	3,867	4,095	709	779	153	165	4,729	5,039
28	Gorontalo	2,145	2,129	977	1,116	152	138	95	99	1,224	1,353
29	Sulbar	4,002	3,702	2,098	2,229	581	657	141	159	2,820	3,045
30	Maluku	1,950	1,699	1,286	1,204	1,068	1,080	39	10	2,393	2,294
31	Mal. Ut	2,407	1,956	1,209	1,188	24	2	6	8	1,239	1,198
32	Papua	1,690	1,681	1,476	1,510	86	80	30	40	1,592	1,630
33	Papua Barat	722	637	356	372	29	34	25	22	410	428
Jumlah		**2,063,954**	**1,754,515**	**1,586,267**	**1,650,770**	**126,357**	**127,078**	**34,916**	**32,325**	**1,747,540**	**1,810,173**
		3,818,469		**3,237,037**		**253,435**		**67,241**		**3,557,713**	
% Jumlah		**54%**	**46%**	**49%**	**51%**	**50%**	**50%**	**52%**	**48%**	**49%**	**51%**

2. 03. Nilai APK Untuk Pondok Pesantren Tipe Salafiyah

Tahun Pelajaran 2007/2008

No	Propinsi	Jumlah Santri			APK
		Lk	Pr	Total	
1	NAD	55,868	44,695	100,563	7.92
2	Sumut	3,702	3,413	7,115	0.21
3	Sumbar	4,210	2,428	6,638	0.57
4	Riau	661	631	1,292	0.12
5	Jambi	8,794	7,550	16,344	2.21
6	Sumsel	12,221	13,259	25,480	1.33
7	Bengkulu	1,211	825	2,036	0.35
8	Lampung	11,721	11,274	22,995	1.26
9	Kep. Babel	590	363	953	0.38
10	Kep. Riau	330	74	404	0.20
11	DKI Jaya	1,482	994	2,476	0.16
12	Jabar	133,822	106,685	240,507	2.92
13	Jateng	110,450	95,271	205,721	2.83
14	DIY	6,495	4,622	11,117	1.93
15	Jatim	66,685	58,334	125,019	1.78
16	Banten	74,881	57,712	132,593	6.04
17	Bali	1,940	1,688	3,628	0.67
18	NTB	1,687	1,295	2,982	0.25
19	NTT	317	299	616	0.06
20	Kalbar	734	457	1,191	0.11
21	Kalteng	1,722	1,700	3,422	0.60
22	Kalsel	11,372	6,148	17,520	2.25
23	Kaltim	2,051	1,220	3,271	0.58
24	Sulut	201	184	385	0.09
25	Sulteng	448	472	920	0.16
26	Sulsel	2,931	2,656	5,587	0.34
27	Sultra	314	293	607	0.10
28	Gorontalo	54	31	85	0.04
29	Sulbar	689	675	1,364	0.32
30	Maluku	340	311	651	0.19
31	Mal. Ut	640	360	1,000	0.24
32	Papua	92	15	107	0.02
33	Papua Barat	66	50	116	0.07
Jumlah		**518,721**	**425,984**	**944,705**	**1.88**

2. 04. Jumlah lembaga, Santri dan APK Pondok Pesantren Salafiyah Penyelenggara Program Wajar Dikdas Pasca PSB

Tahun Pelajaran 2008/2009

Tingkat : (Ula + Wustha)

No	Propinsi	Jml Lembaga	Jumlah Santri	APK
1	NAD	298	15,965	1.26
2	Sumut	46	6,487	0.19
3	Sumbar	134	6,109	0.52
4	Riau	31	2,723	0.26
5	Jambi	142	16,757	2.27
6	Sumsel	184	13,287	0.69
7	Bengkulu	7	788	0.13
8	Lampung	270	13,633	0.75
9	Kep. Babel	19	1,328	0.53
10	Kep. Riau	2	206	0.10
11	DKI Jaya	35	1,946	0.13
12	Jabar	1521	103,717	1.26
13	Jateng	567	45,601	0.63
14	DIY	34	1,550	0.27
15	Jatim	2909	198,635	2.83
16	Banten	1968	53,654	2.45
17	Bali	35	1,006	0.19
18	NTB	139	8,139	0.68
19	NTT	-	-	-
20	Kalbar	75	4,642	0.43
21	Kalteng	59	4,254	0.74
22	Kalsel	108	22,168	2.85
23	Kaltim	16	1,049	0.18
24	Sulut	-	-	-
25	Sulteng	136	3,340	0.58
26	Sulsel	192	11,811	0.72
27	Sultra	75	3,463	0.55
28	Gorontalo	20	592	0.25
29	Sulbar	39	1,831	0.43
30	Maluku	23	1,032	0.30
31	Mal. Ut	1	30	0.01
32	Papua	6	187	0.04
33	Papua Barat	5	277	0.16
Jumlah		**9,096**	**546,207**	**1.09**

2. 04.1. Jumlah lembaga, Santri dan APK Pondok Pesantren Salafiyah Penyelenggara Program Wajar Dikdas

Tahun Pelajaran 2008/2009

Tingkat : Ula

No	Propinsi	Jml Lembaga	Jumlah Santri	APK
1	NAD	102	4,297	0.34
2	Sumut	7	264	0.01
3	Sumbar	53	1,417	0.12
4	Riau	10	698	0.07
5	Jambi	49	4,436	0.60
6	Sumsel	87	7,119	0.37
7	Bengkulu	2	278	0.05
8	Lampung	99	4,183	0.23
9	Kep. Babel	10	690	0.28
10	Kep. Riau	0	-	-
11	DKI Jaya	16	643	0.04
12	Jabar	260	14,446	0.18
13	Jateng	61	3,778	0.05
14	DIY	6	414	0.07
15	Jatim	1542	95,504	1.36
16	Banten	225	5,635	0.26
17	Bali	7	219	0.04
18	NTB	59	3,461	0.29
19	NTT	0	-	-
20	Kalbar	38	3,239	0.30
21	Kalteng	31	2,227	0.39
22	Kalsel	28	5,480	0.70
23	Kaltim	5	337	0.06
24	Sulut	0	-	-
25	Sulteng	68	1,579	0.28
26	Sulsel	86	4,587	0.28
27	Sultra	36	1,538	0.24
28	Gorontalo	11	329	0.14
29	Sulbar	20	919	0.22
30	Maluku	11	584	0.17
31	Mal. Ut	1	30	0.01
32	Papua	3	91	0.02
33	Papua Barat	3	196	0.12
Jumlah		**2,936**	**168,618**	**0.34**

2. 04.2. Jumlah lembaga, Santri dan APK Pondok Pesantren Salafiyah Penyelenggara Program Wajar Dikdas

Tahun Pelajaran 2008/2009

Tingkat : Wustha

No	Propinsi	Jml Lembaga	Jumlah Santri	APK
1	NAD	196	11,668	0.92
2	Sumut	39	6,223	0.18
3	Sumbar	81	4,692	0.40
4	Riau	21	2,025	0.19
5	Jambi	93	12,321	1.67
6	Sumsel	97	6,168	0.32
7	Bengkulu	5	510	0.09
8	Lampung	171	9,450	0.52
9	Kep. Babel	9	638	0.26
10	Kep. Riau	2	206	0.10
11	DKI Jaya	19	1,303	0.09
12	Jabar	1261	89,271	1.08
13	Jateng	506	41,823	0.58
14	DIY	28	1,136	0.20
15	Jatim	1367	103,131	1.47
16	Banten	1743	48,019	2.19
17	Bali	28	787	0.15
18	NTB	80	4,678	0.39
19	NTT	0	-	-
20	Kalbar	37	1,403	0.13
21	Kalteng	28	2,027	0.35
22	Kalsel	80	16,688	2.14
23	Kaltim	11	712	0.13
24	Sulut	0	-	-
25	Sulteng	68	1,761	0.31
26	Sulsel	106	7,224	0.44
27	Sultra	39	1,925	0.30
28	Gorontalo	9	263	0.11
29	Sulbar	19	912	0.21
30	Maluku	12	448	0.13
31	Mal. Ut	0	-	-
32	Papua	3	96	0.02
33	Papua Barat	2	81	0.05
Jumlah		**6,160**	**377,589**	**0.75**

2. 05. Jumlah Tenaga Pengajar pada Pondok Pesantren (Pontren)

Berdasarkan Jabatan

Tahun Pelajaran 2007/2008

No	Propinsi	Kyai	Badal Kyai	Ustadz	Dosen	Jumlah
1	NAD	2,836	1784	15754	212	20,586
2	Sumut	405	199	3345	62	4,011
3	Sumbar	435	202	4170	55	4,862
4	Riau	230	164	2494	67	2,955
5	Jambi	708	195	2658	46	3,607
6	Sumsel	691	566	6305	230	7,792
7	Bengkulu	184	36	820	0	1,040
8	Lampung	1,276	949	7420	239	9,884
9	Kep. Babel	157	22	591	3	773
10	Kep. Riau	29	4	355	4	392
11	DKI Jaya	228	103	1672	83	2,086
12	Jabar	18,021	11201	30665	1253	61,140
13	Jateng	8,862	5461	33009	1362	48,694
14	DIY	632	387	3054	99	4,172
15	Jatim	13,292	9361	69274	65811	157,738
16	Banten	4,238	2445	9301	262	16,246
17	Bali	170	74	914	13	1,171
18	NTB	1,010	665	12441	872	14,988
19	NTT	29	16	201	13	259
20	Kalbar	261	188	1766	38	2,253
21	Kalteng	147	54	739	4	944
22	Kalsel	457	256	5335	210	6,258
23	Kaltim	175	76	2050	24	2,325
24	Sulut	18	8	258	2	286
25	Sulteng	144	74	748	20	986
26	Sulsel	584	406	5321	107	6,418
27	Sultra	105	79	1043	26	1,253
28	Gorontalo	23	13	540	4	580
29	Sulbar	102	66	826	2	996
30	Maluku	23	13	265	0	301
31	Mal. Ut	34	11	372	1	418
32	Papua	76	20	301	11	408
33	Papua Barat	28	15	125	4	172
Jumlah		**55,610**	**35,113**	**224,132**	**71,139**	**385,994**
% Jumlah		**15%**	**9%**	**58%**	**18%**	

2. 06. Jumlah Guru Bidang Studi pada Pondok Pesantren Salafiyah Penyelenggara Wajar Dikdas

Tingkat : (Ula + Wustha)

Tahun Pelajaran 2007/2008

No	Propinsi	Bidang Studi						Jml Santri
		Matematika	IPA	Biologi	Fisika	Bhs. Indonesia	Total	
1	NAD	233	222	135	127	212	929	15,965
2	Sumut	38	31	21	21	38	149	6,487
3	Sumbar	166	147	72	77	177	639	6,109
4	Riau	26	20	13	10	18	87	2,723
5	Jambi	123	110	78	79	128	518	16,757
6	Sumsel	214	191	151	154	207	917	13,287
7	Bengkulu	8	8	8	8	8	40	788
8	Lampung	191	149	86	80	158	664	13,633
9	Kep. Babel	8	8	9	5	10	40	1,328
10	Kep. Riau	6	6	1	2	7	22	206
11	DKI Jaya	46	52	25	29	46	198	1,946
12	Jabar	1,146	1,110	1,015	966	1,207	5,444	103,717
13	Jateng	535	521	478	472	517	2,523	45,601
14	DIY	43	48	25	26	47	189	1,550
15	Jatim	995	994	996	993	984	4,962	198,635
16	Banten	689	682	659	655	682	3,367	53,654
17	Bali	9	6	2	3	7	27	1,006
18	NTB	66	61	18	16	70	231	8,139
19	NTT	2	1	-	-	2	5	-
20	Kalbar	41	39	12	13	43	148	4,642
21	Kalteng	23	17	-	-	11	51	4,254
22	Kalsel	162	142	96	95	161	656	22,168
23	Kaltim	13	12	11	11	13	60	1,049
24	Sulut	3	2	-	-	1	6	-
25	Sulteng	22	21	7	7	20	77	3,340
26	Sulsel	129	119	93	90	129	560	11,811
27	Sultra	79	77	48	43	85	332	3,463
28	Gorontalo	9	8	8	8	9	42	592
29	Sulbar	30	22	10	10	29	101	1,831
30	Maluku	38	17	3	1	34	93	1,032
31	Mal. Ut	5	5	-	-	6	16	30
32	Papua	8	6	3	2	6	25	187
33	Papua Barat	2	1	1	1	2	7	277
Jumlah		**5,108**	**4,855**	**4,084**	**4,004**	**5,074**	**23,125**	**546,207**

2. 07. Jumlah Tenaga Pengajar pada Madrasah Diniyah (Madin)

Tahun Pelajaran 2007/2008

No	Propinsi	Status Tenaga Pengajar			Jml Santri	Rasio Guru-Santri
		PNS	Non-PNS	Jumlah		
1	NAD	59	3,229	3,288	52,591	16
2	Sumut	-	7,540	7,540	156,568	21
3	Sumbar	47	5,208	5,255	97,461	19
4	Riau	-	8,933	8,933	151,861	17
5	Jambi	1	2,218	2,219	30,860	14
6	Sumsel	75	2,579	2,654	33,692	13
7	Bengkulu	25	916	941	11,963	13
8	Lampung	-	3,441	3,441	45,594	13
9	Kep. Babel	-	456	456	6,909	15
10	Kep. Riau	43	781	824	9,739	12
11	DKI Jaya	16	2,247	2,263	23,371	10
12	Jabar	31	65,938	65,969	1,112,278	17
13	Jateng	324	68,752	69,076	792,772	11
14	DIY	63	2,355	2,418	17,005	7
15	Jatim	1,074	67,780	68,854	646,749	9
16	Banten	70	9,453	9,523	153,180	16
17	Bali	-	588	588	6,801	12
18	NTB	-	4,975	4,975	55,500	11
19	NTT	-	160	160	2,343	15
20	Kalbar	-	1,045	1,045	11,882	11
21	Kalteng	-	586	586	10,926	19
22	Kalsel	16	2,371	2,387	36,377	15
23	Kaltim	-	845	845	9,334	11
24	Sulut	5	302	307	4,895	16
25	Sulteng	1	332	333	7,247	22
26	Sulsel	185	2,617	2,802	40,421	14
27	Sultra	25	826	851	9,768	11
28	Gorontalo	5	279	284	2,577	9
29	Sulbar	17	632	649	5,865	9
30	Maluku	-	340	340	4,687	14
31	Mal. Ut	9	93	102	2,437	24
32	Papua	-	171	171	3,222	19
33	Papua Barat	5	67	72	838	12
Jumlah		**2,096**	**268,055**	**270,151**	**3,557,713**	**13**
% Jumlah		**1%**	**99%**			

2. 08. Alokasi Tunjangan Fungsional dan Tunjangan Profesi bagi Guru Non PNS serta Program Sertifikasi Guru Pondok Pesantren Muadalah

Tahun 2009

No	Propinsi	Tunjangan Fungsional	Tunjangan Profesi	Sertifikasi
1	NAD	71	10	5
2	Sumut	208	23	16
3	Sumbar	122	-	9
4	Riau	242	-	19
5	Jambi	55	-	4
6	Sumsel	96	-	7
7	Bengkulu	23	-	2
8	Lampung	88	-	7
9	Kep. Babel	9	-	1
10	Kep. Riau	13	-	1
11	DKI Jaya	48	55	4
12	Jabar	1,677	122	130
13	Jateng	1,446	92	111
14	DIY	44	-	3
15	Jatim	1,836	244	142
16	Banten	182	50	14
17	Bali	18	-	1
18	NTB	100	-	8
19	NTT	3	-	-
20	Kalbar	22	-	2
21	Kalteng	16	-	1
22	Kalsel	61	-	5
23	Kaltim	16	-	1
24	Sulut	5	-	-
25	Sulteng	12	-	1
26	Sulsel	53	-	4
27	Sultra	18	-	1
28	Gorontalo	5	-	-
29	Sulbar	15	-	1
30	Maluku	2	-	-
31	Mal. Ut	2	-	-
32	Papua	3	-	-
33	Papua Barat	2	-	-
	Jumlah	**6,513**	**596**	**500**

2. 09. Gambaran Umum Pondok Pesantren (Pontren) Penyelenggara Program Paket A, Paket B dan paket C Tahun 2008

No	Propinsi	Paket A			Paket B			Paket C		
		Lbg	Siswa	Tutor	Lbg	Siswa	Tutor	Lbg	Siswa	Tutor
1	NAD	19	678	101	32	1,393	110	38	2,020	65
2	Sumut	2	50	27	1	26	27	8	220	46
3	Sumbar	14	319	45	21	742	145	21	600	91
4	Riau	2	76	22	3	101	64	17	1,368	129
5	Jambi	-	-	30	4	252	113	7	518	72
6	Sumsel	6	206	50	17	539	144	28	945	214
7	Bengkulu	3	166	20	3	132	13	3	66	18
8	Lampung	14	653	121	40	1,563	176	62	2,710	190
9	Kep. Babel	10	605	19	9	645	31	3	380	29
10	Kep. Riau	1	25	3	1	31	13	2	83	-
11	DKI Jaya	8	157	33	13	378	54	16	552	47
12	Jabar	8	319	319	55	2,627	798	120	7,233	398
13	Jateng	5	306	78	16	1,314	490	58	4,965	335
14	DIY	-	-	-	2	40	-	8	287	20
15	Jatim	111	4,130	475	139	7,253	1,005	220	10,373	962
16	Banten	66	3,642	9	95	5,786	7	128	10,718	7
17	Bali	1	20	16	5	144	68	8	188	76
18	NTB	17	704	21	35	1,423	71	51	2,148	69
19	NTT	-	-	-	1	22	12	-	-	-
20	Kalbar	7	311	38	17	668	118	3	61	48
21	Kalteng	6	174	14	7	195	37	3	68	44
22	Kalsel	1	21	9	3	71	171	35	5,105	167
23	Kaltim	-	-	5	-	-	11	3	59	3
24	Sulut	6	104	-	6	126	-	6	115	-
25	Sulteng	2	25	-	1	29	-	1	42	-
26	Sulsel	15	412	85	22	807	166	21	1,327	123
27	Sultra	9	109	32	17	708	47	23	1,292	49
28	Gorontalo	2	34	38	2	16	31	2	60	24
29	Sulbar	2	212	3	2	154	5	4	382	7
30	Maluku	-	-	-	2	37	-	2	49	-
31	Mal. Ut	1	82	-	3	142	21	1	120	-
32	Papua	-	-	-	1	36	-	-	-	-
33	Papua Barat	-	-	3	-	-	3	-	-	-
	Jumlah	**338**	**13,540**	**1,616**	**575**	**27,400**	**3,951**	**902**	**54,054**	**3,233**